


Stała poręcz łukowa Inox błyszcząca L. 650 mm

Nr 510161P

Inox błyszcząca UltraPolish





OPIS

Stała poręcz łukowa Inox błyszcząca L. 650 mm - Nr 510161P

Stała poręcz łukowa dla osób niepełnosprawnych. Służy do podpierania i podnoszenia się. Do WC, natrysku lub umywalki. Najczęściej instalowana równolegle do uchylnej poręczy łukowej w WC lub po obu stronach umywalki. Zalecana jeżeli miska ustępowa lub siedzisko natryskowe jest zbyt oddalone od ściany bocznej. Wymiary: 650 x 230 x 105 mm, Ø32. Rura Inox 304 bakteriostatyczny. Wykończenie Inox błyszcząca UltraPolish, jednolita powierzchnia bez chropowatości ułatwia czyszczenie i utrzymanie higieny. Niewidoczne mocowania płytą montażową Inox 304, 4 mm grubości. Dostarczana ze śrubami Inox do betonowej ściany. Testowana na ponad 200 kg. Zalecana maksymalna waga użytkownika: 135 kg. 30 lat gwarancji, znak CE.

OPIS TECHNICZNY

Stała poręcz łukowa Inox błyszcząca L. 650 mm - Nr 510161P

Wysokość	230 mm
Długość	650 mm
Szerokość	105 mm
Średnica	Ø32
Wykończenie	Inox 304 błyszcząca UltraPolish
Standardy	 
Gwarancja	

ZALETY



Inox 304: ogranicza rozwój bakterii



Testowana na ponad 200 kg



UltraPolish: gładka powierzchnia ułatwia czyszczenie.

